

网络教学平台（学习通）使用说明

一、用户登录

（一）电脑端

- 1、登录学习通网址：
<https://hljswdxgl.mh.chaoxing.com>
- 2、登录界面选择“其它方式登录”
- 3、“单位 UC 码/单位名称”处填写 178991，选择出现的“中共黑龙江省委党校研究生处”。
- 4、学员应用学号登录，初始密码为 cxwfw@
- 5、绑定手机号（一个手机号仅能绑定一位学员信息）。

用户登录

 手机号/超星号

 学习通密码

 忘记密码?

登录

[新用户注册](#)

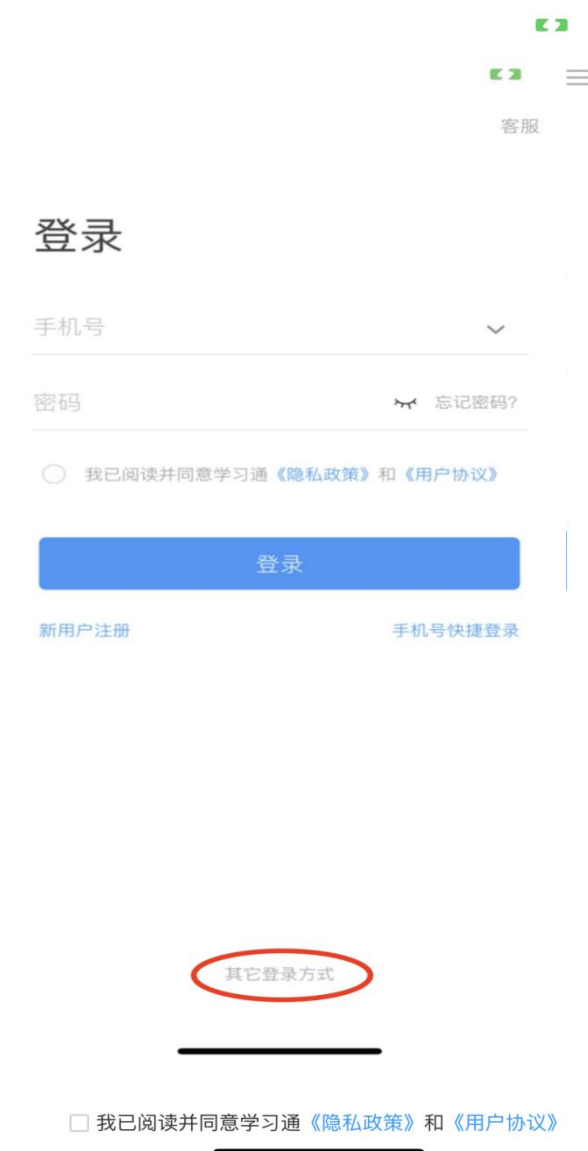
[手机验证码登录](#)

[其它方式登录 >](#)

登录即表示同意平台 [《隐私政策》](#) 和 [《用户协议》](#)

（二）手机端

- 1、请在手机应用商店内下载学习通 APP。
- 2、登录界面内请选择“其它登录方式”——“机构账号登录”——“单位 UC 码/单位名称”处填写 178991，选择出现的“中共黑龙江省委党校研究生处”——使用学号登录，初始密码为 cxwfw0



客服

登录

手机号

密码 [忘记密码?](#)

☐ 我已阅读并同意学习通《隐私政策》和《用户协议》

登录

[新用户注册](#) [手机号快捷登录](#)

[其它登录方式](#)

☐ 我已阅读并同意学习通《隐私政策》和《用户协议》



客服 三

机构账号登录

中共黑龙江省委党校研究生院



学号/工号

密码

[忘记密码?](#)

登录

[新用户注册](#)

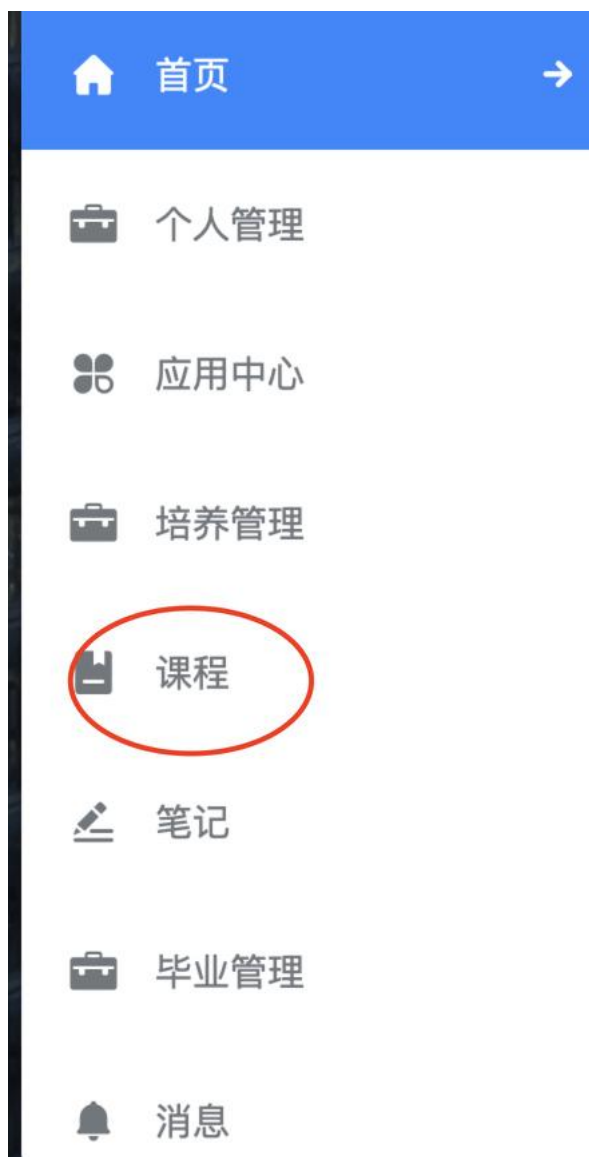
☐ 我已阅读并同意学习通 [《隐私政策》](#) 和 [《用户协议》](#)

3、绑定手机号（一个手机号仅能绑定一位学员信息）。

二、课程学习

（一）电脑端

1、登陆后点击右上角的名字，会出现“个人空间”按钮，点进去后进入个人空间首页，进入首页后选择“课程”一项，学员选择需上课的课程即可进行学习。



（二）手机端

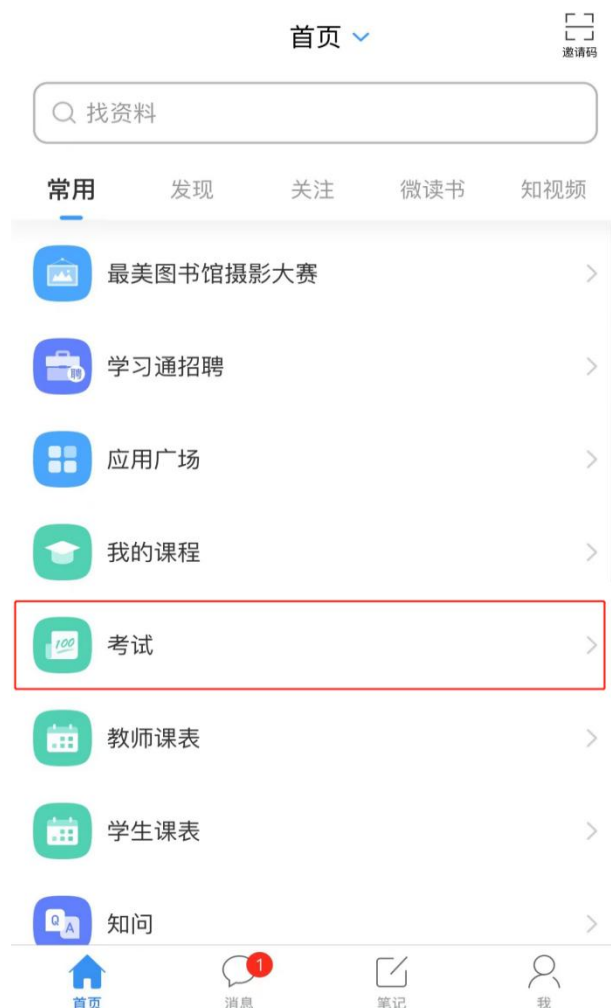
1、首页——我的课程——学员选择需学习的课程即可进行学习。



三、课程考试

学员使用手机端“学习通”APP参加考试

1、进入首页——选择“考试”




2、选择要考核的考试名称




3、进入考试说明界面后，先核对姓名、学号是否与本人一致，然后仔细阅读说明文字，确认无误后，勾选“我已阅读并同意”，之后选择“开始考试”。

<

考试

姓名： 

学号：  1

答题时长：120分钟

题量说明：
本试卷共包含50道题目，其中单选题20道，判断题15道，多选题15道。

考试说明：
1、本次考试全程进行录像监控，进行前后摄像头抓拍和屏幕抓拍，请调整好答题姿势，确保面部头像完整显示，屏幕抓拍只应用于考试监考，不会获取其他信息。
2、离开或退出考试界面答题计时不停止，请不要中途离开考试界面。
3、请将手机调至免打扰模式，避免来电引起考试中断。确保手机有充足电量或接入电源。
4、保持座位前的桌面干净，不要有与考试无关的内容。
5、考试过程中如果出现页面卡死、题目空白情况，请尝试切换网络或退出重新进入考试。

系统声明：
由于本次考试需要进行人脸识别监控和屏幕抓拍，系统需要开启您的摄像头，请确认同意。

2

☒ 我已阅读并同意


开始考试


3

4、再次弹出对话框，确认答题时间，选择“进入考试”，之后会进入人脸识别界面。

<

考试

姓名： 

学号： 

答题时长：120分钟

题量说明：
本试卷共包含50道题目，其中单选题20道，判断题15道，多选题15道。

考试说明：
1、本次考试全程进行录像监控，进行前后摄像头抓拍和屏幕抓拍，请调整好答题姿势，确保面部头像完整显示，屏幕抓拍只应用于考试监考，不会获取其他信息。
2、离开或退出考试界面答题计时不停止，请不要中途离开考试界面。
3、请将手机调至免打扰模式，避免来电引起考试中断。确保手机有充足电量或接入电源。
4、保持座位前的桌面干净，不要有与考试无关的内容。
5、考试过程中如果出现页面卡死、题目空白情况，请尝试切换网络或退出重新进入考试。

系统声明：
由于本次考试需要进行人脸识别监控和屏幕抓拍，系统需要开启您的摄像头，请确认同意。

本次考试答题时长为120分钟，进入考试后开始计时，中途退出或离开考试界面会继续计时，考试时间截止后系统将会自动提交试卷，确认进入考试？

取消

进入考试

☒ 我已阅读并同意

开始考试

5、人脸识别完，学员正式进入考试界面。

考试界面右上角默认为图像采集框，学员可以将采集框移动到不影响考生答卷视野的位置。考试界面左上角显示考试剩余时间还有多少。



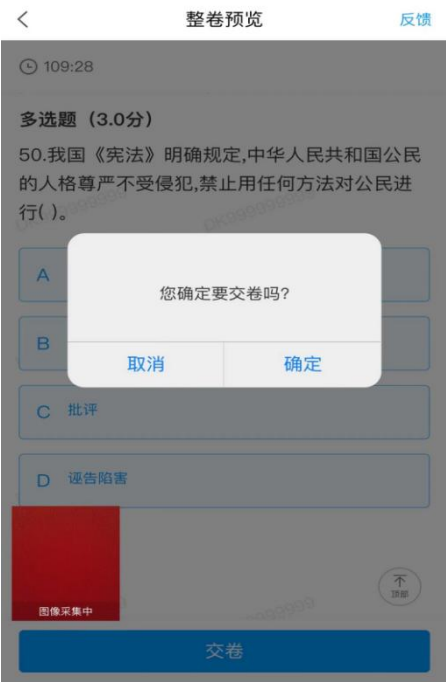
6、学员在作答时注意题型，可在自己认为正确的答案上选择，选中后会有淡蓝色背景，选择“下一题”即可继续作答。



7、试题答完后，学生交卷前如有问题没有作答，界面会提示你还有题目未作答，这时选择取消可以继续作答。



8、全部作答完毕后，系统会再次询问“您确定要交卷吗？”，如要交卷选择“确定”，如还需更改可选择“取消”。



9、交卷后，系统会显示交卷成功，同学即可退出学习通 APP。



测试0401

[反馈](#)

姓名:

学号:

交卷成功!

本试卷考后不允许查看